

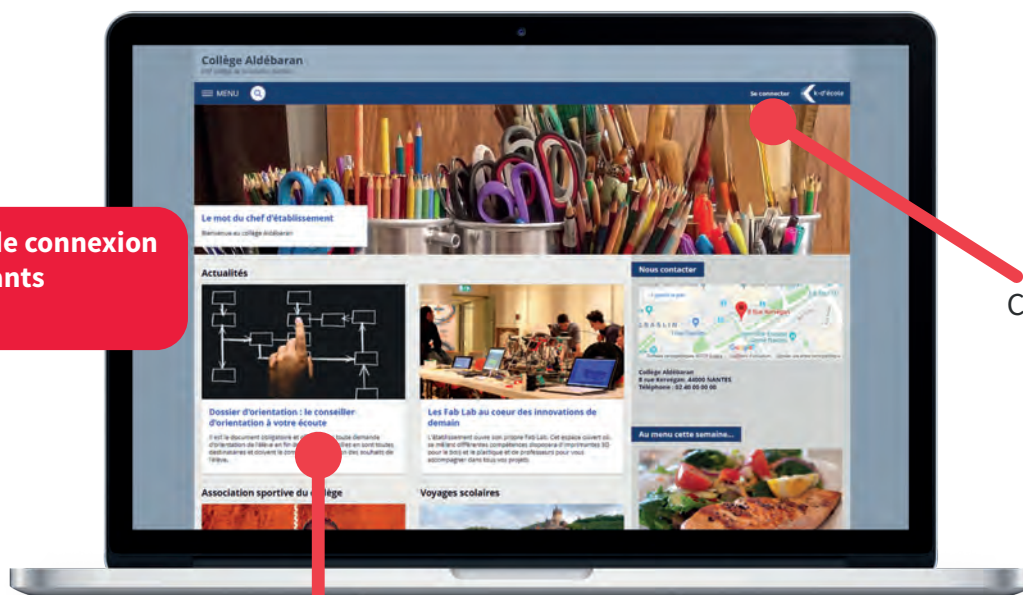
# Premiers pas sur l'Espace Numérique de Travail



PERSONNELS ENSEIGNANTS  
ET NON ENSEIGNANTS

## Se connecter pour la première fois

Les identifiants de connexion  
sont vos identifiants  
académiques.



Connectez-vous ici

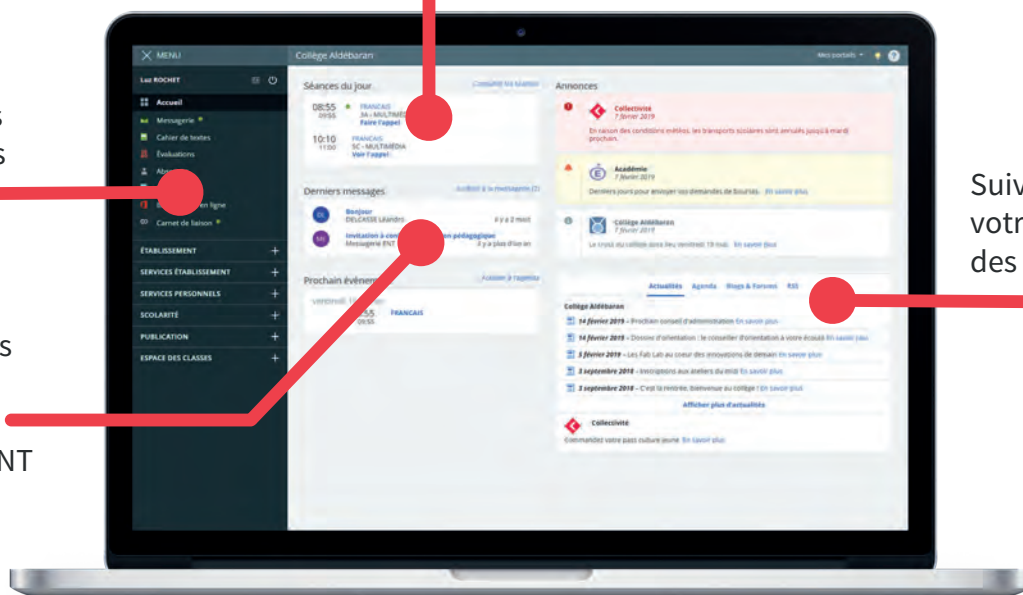
Suivez l'actualité de votre  
établissement sur la page d'accueil

## Découvrir l'ENT

Naviguez dans les  
différents services  
de l'ENT

Accédez à vos séances  
du jour en un clic

Échangez avec vos  
collègues et vos  
élèves grâce à la  
messagerie de l'ENT



Suivez les actualités de  
votre établissement et  
des porteurs du projet

# Premiers pas sur l'Espace Numérique de Travail



PERSONNELS ENSEIGNANTS  
ET NON ENSEIGNANTS



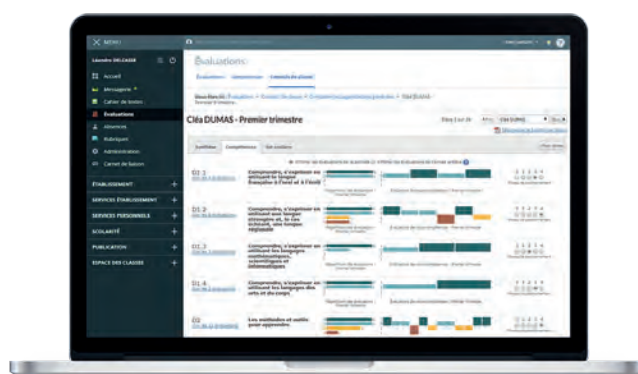
## Utilisez les services pédagogiques au quotidien

- Consultez votre **Emploi du temps**.
- Créez, envoyez et corrigez le **travail à faire**.
- Dynamiser et enrichissez vos enseignements grâce au **studio de création d'activités**.
- Organisez votre progression pédagogique avec le **classeur pédagogique**.

## Saisissez vos évaluations

Avec le module **Évaluations** de l'ENT, créez vos devoirs et évaluez vos élèves par notes et/ou par compétences\*.

\*Ou accédez à votre logiciel habituel de vie scolaire.



## Collaborez avec vos collègues et les autres classes

Avec les **rubriques** et les **outils de publication**, organisez des travaux de groupe, rédigez des articles de blog ou animez des forums avec vos classes.

## Application mobile

Une application mobile est également disponible, pour un **accès facilité aux services clés** de l'ENT : actualités, messagerie, notes et absence, cahier de textes.



## Besoin d'aide ?

Rendez-vous sur la Communauté, la communauté des usagers de l'ENT.

**kommunaute.org**